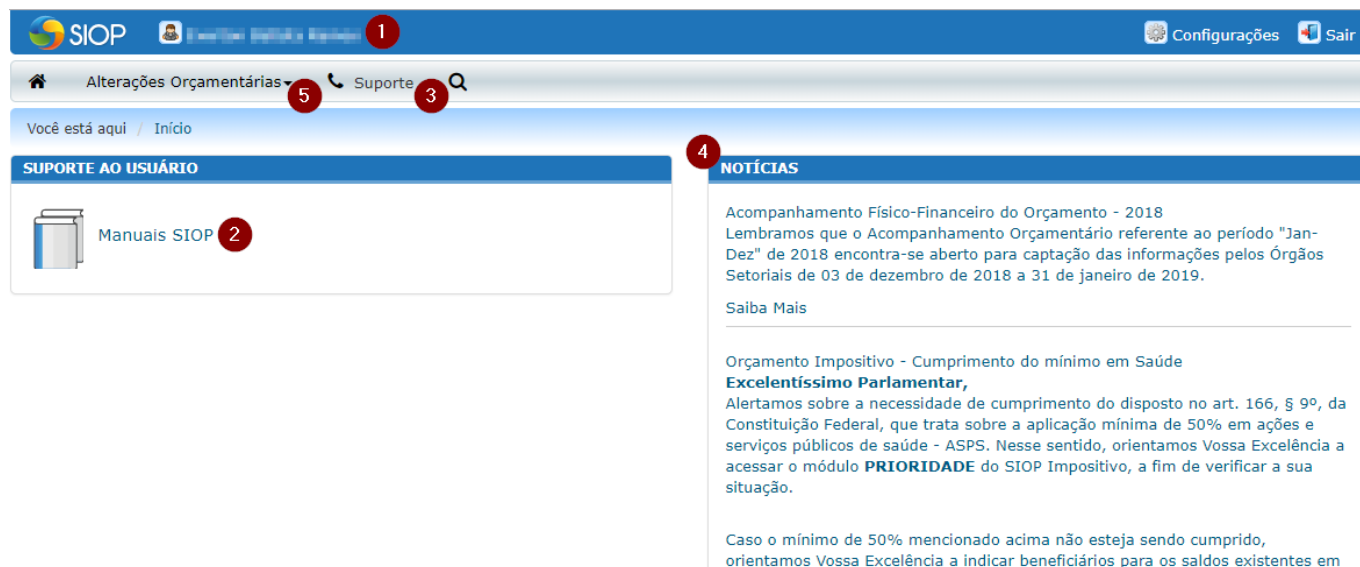


Orientações para navegação

Essa página contém a descrição da estrutura de navegação do módulo de Orçamento Impositivo, bem como, orientações gerais para facilitar a navegação entre as páginas do módulo e a execução da funcionalidades disponíveis, pelo usuário.

1. Descrição da tela inicial do módulo

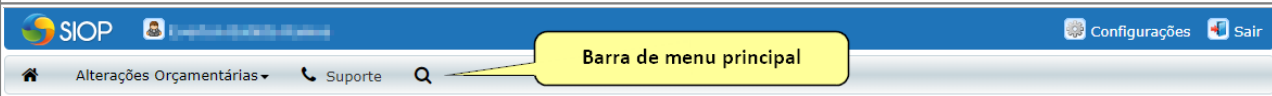


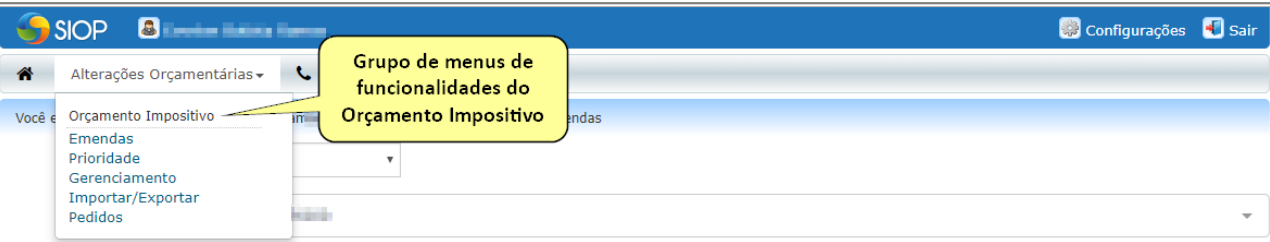
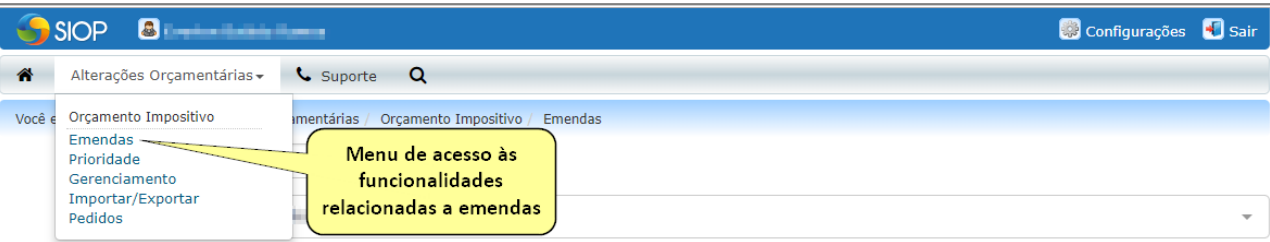
Item	Descrição
1	Usuário conectado.
2	Link de acesso aos manuais do SIOP (inclusive do módulo de Orçamento Impositivo).
3	Link para página de orientações para obtenção de suporte junto à Central de Atendimento do SIOP.
4	Painel de Notícias do SIOP.
5	Menu Alterações Orçamentárias na barra de menu do módulo.

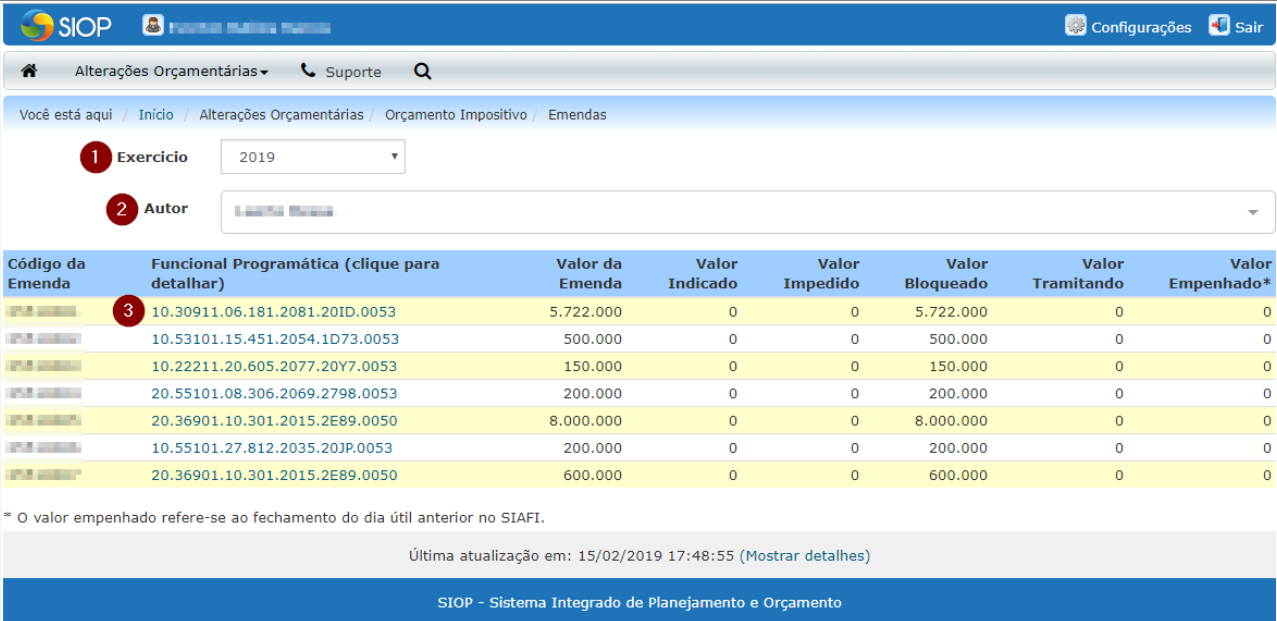
Tutorial explicativo sobre a tela de abertura do módulo [Tutorial descritivo da tela inicial](#)

2. Estrutura da árvore de navegação

A árvore de navegação do módulo de Orçamento Impositivo possui 4 níveis, sendo:

Nível	Descrição
1º	<p>Barra do menu principal do módulo: primeiro ponto de acesso às funcionalidades do módulo. Proporciona o acesso às principais áreas do módulo, por exemplo, abaixo temos os menus Alterações Orçamentárias e Suporte.</p> 

Nível	Descrição
2º	<p>Grupos de menus de funcionalidades do módulo: esse segundo nível, agrupa as funcionalidades relacionadas de forma a tornar mais intuitiva a navegação do módulo. O objetivo é tornar a navegação mais fácil para o usuário por meio da associação das funcionalidades relacionadas a determinado tema ou assunto. Por exemplo, abaixo temos as funcionalidades relacionadas ao tema Orçamento Impositivo, tais como Emendas e Prioridade.</p> 
3º	<p>Menus de funcionalidades do módulo: esse terceiro nível, propicia o acesso direto as telas que contém as funcionalidades relacionadas a cada tema/assunto. Por exemplo, abaixo, o item de menu Emendas permite o acesso à tela de emendas de um Autor. Essa tela por sua vez, disponibiliza as funcionalidades relacionadas, diretamente, às emendas.</p> 

Nível	Descrição
4º	<p>Telas com funcionalidades do módulo: o quarto nível, é composto pelas telas do módulo que disponibilizam as funcionalidades relacionadas, diretamente, a cada tema/assunto. Por exemplo, abaixo, a tela de Emendas exibe as emendas de um Autor em um Exercício. Na imagem abaixo, foram destacados três itens da tela de Emendas:</p> <p>Item 1: refere-se ao campo Exercício, nesse campo é possível selecionar o exercício de interesse do usuário, para que sejam apresentadas informações somente do exercício selecionado. Esse é um campo muito importante, pois compõe o filtro utilizado pela consulta que carrega as informações apresentadas na tela, por isso, é de preenchimento obrigatório.</p> <p>Item 2: refere-se ao campo Autor, nesse campo é possível selecionar o autor de interesse do usuário, para que sejam apresentadas informações somente do autor selecionado. Esse é um campo muito importante, pois compõe o filtro utilizado pela consulta que carrega as informações apresentadas na tela, por isso, é de preenchimento obrigatório.</p> <p>Item 3: refere-se aos links disponibilizados na coluna Funcional Programática, da lista de emendas apresentada. Clicando nesse link, o usuário tem acesso às informações de detalhamento da emenda correspondente, por exemplo, a lista de beneficiários indicados. Além disso, a tela de detalhamento da emenda disponibiliza várias funcionalidades, por exemplo, a indicação de beneficiários.</p> <p>IMPORTANTE: todas as telas do módulo possuem campos para seleção das informações a serem apresentadas. A maioria das telas exige o preenchimento dos campos Exercício e Autor, para possibilitar a correta seleção das informações a serem apresentadas. Mas, em algumas, é exigido apenas o campo Exercício.</p> 

3. Grupo de menus "Orçamento Impositivo"

O grupo de menu **Orçamento Impositivo** é o principal grupo de menus do módulo, é composto pelos seguintes itens:

Menu	Descrição	Controle de Acesso	Funcionalidades
Emendas	Consulta de emendas, indicação de beneficiários, impedimentos e remanejamentos.	Parlamentares Órgãos Setoriais SOF SEGOV	Visualizar as emendas de um autor
		Parlamentares	Indicar beneficiários Alterar beneficiários Excluir beneficiários
		Órgãos Setoriais SOF	Trocar modalidade de aplicação Trocar GND Trocar funcional-programática
Prioridade	Priorização de beneficiários de emendas.	Parlamentares Órgãos Setoriais SOF SEGOV	Visualizar priorização de beneficiários das emendas de um autor Visualizar valores emendado e contingenciado Visualizar limite disponível para indicação Visualizar valor priorizado para emendas da Saúde
		Parlamentares	Priorizar beneficiários de emendas
Gerenciamento	Configuração de parâmetros, execução de tarefas administrativas e consultas gerenciais	SOF SEGOV	Visualizar o valor contingenciado por autor Visualizar o limite desbloqueado por autor Visualizar o histórico de alterações do valor contingenciado por autor Visualizar o histórico de alterações do limite desbloqueado por autor Visualizar o histórico de bloqueios/desbloqueios realizados
		SOF	Definir o valor contingenciado por autor Definir o limite desbloqueado por autor Ativar/desativar o bloqueio/desbloqueio automático Executar o bloqueio/desbloqueio manual Executar a prévia do bloqueio/desbloqueio

Menu	Descrição	Controle de Acesso	Funcionalidades
Importar/Exportar	Carga em lote de beneficiários, impedimentos e remanejamentos via planilha.	Parlamentares	Indicar beneficiários Alterar valores indicados para beneficiários
		Órgãos Setoriais	Cadastrar um impedimento técnico Retirar um impedimento técnico Trocar modalidade/GND/funcional de uma emenda Trocar modalidade/GND/funcional de um beneficiário Trocar modalidade/GND/funcional de um beneficiário, parcialmente
Pedidos	Consulta a pedidos de alterações orçamentárias em tramitação	Órgãos Setoriais SOF	Listar pedidos de alterações orçamentárias em tramitação de um autor Detalhar as informações de um pedido de alteração orçamentária em tramitação