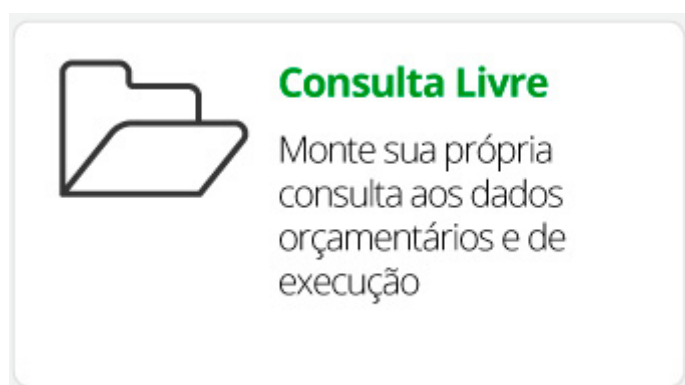


Painel do Orçamento: Consulta Livre

Esta pesquisa permite, para várias combinações de Classificadores do Orçamento Federal, a geração de relatórios e gráficos com base nas métricas comuns do orçamento e sua execução tais como o valor do Projeto de Lei Orçamentária Anual (PLOA), valor aprovado na Lei Orçamentária Anual, o valor Empenhado, o valor Liquidado e o valor Pago.

Acesso à Consulta

Na página inicial do Painel do Orçamento, clique no *card* abaixo:



Para facilitar o entendimento da consulta, vamos passar pelos seus passos:

Passo 1 - Seleção de filtros básicos:

Aqui o usuário irá escolher que filtros devem ser aplicados na sua consulta. Para melhor esclarecer vamos fazer um exemplo:

Selecionaremos inicialmente uma ação específica (ação 0413). Na tela é possível se rolar a lista de ações para baixo, porém a lista é muito grande. Com o uso da opção de pesquisa (lupa) fica mais fácil encontrar a ação em questão:

Passo 1 - Seleção os filtros básicos	Passo 2 - Seleção os campos	Passo 3 - Visualize os resultados	Passo 4 - Visualize os gráficos
Selecione um dos filtros disponíveis no painel abaixo ou digite-o livremente ao lado :			
Ano	Ação	<input type="text"/> 0413 Ação: (1) 0413 - Manutenção e Operação dos Partidos Políticos Localizador: (7) 0413 - Nacional 0413 - No Estado de Golas 0413 - No Estado de Goiás 0413 - No Estado de Minas Gerais - PISM (Plano de Infra-Estrutura Social Básica para Microrregiões Carentes) 0413 - No Estado de Rorônia 0413 - No Estado de Rondônia 0413 - No Município de Lapa - PR Programa: (3) 0413 - Gestão das Políticas de Esporte e de Lazer 0413 - GESTÃO DAS POLÍTICAS DE ESPORTE E TURISMO 0413 - Gestão das Políticas de Esporte e Turismo Objetivo: (1) 0413 - Promover a organização da agricultura familiar para o...	
Esfera	<input type="checkbox"/> 0A12 - Concessão de Bolsa-Permanência no Ensino Superior		
Orgão Orçamentário	<input type="checkbox"/> 0A27 - Equalização de Juros nos Financiamentos e Operações de Crédito		
Unidade Orçamentária	<input type="checkbox"/> 0A29 - Subvenção Econômica a Projetos de Desenvolvimento		
Ação	<input type="checkbox"/> 0A37 - Financiamento de Projetos de Desenvolvimento		
Tipo de Ação	<input type="checkbox"/> 0A45 - Participação da União no Capital - Companhia		
Localizador	<input type="checkbox"/> 0A53 - Transferências das Participações pela Produção		
Plano Orçamentário	<input type="checkbox"/> 0A81 - Financiamento para a Agricultura Familiar		
Função	<input type="checkbox"/> 0A84 - Financiamento para Promoção das Exportações		
Subfunção	<input type="checkbox"/> 0A86 - Participação da União no Capital - Companhia		
Grupo de Despesa	<input type="checkbox"/> 0A87 - Participação da União no Capital - Companhia		
Resultado Primário	<input type="checkbox"/> 0A88 - Participação da União no Capital - Companhia		
Fonte	<input type="checkbox"/> 0A90 - Participação da União no Capital - Companhia		
Acompanhamento	<input type="checkbox"/> 0OAF - Integralização de Cotas ao Fundo de Arrendatários		
Identificador do Acompanhamento	<input type="checkbox"/> 0OAH - Pagamento de Débitos de Obras de Infraestrutura		
Detalhe do Acompanhamento	<input type="checkbox"/> 0OAT - Contribuição ao Protocolo de Kioto (MCTI)		
Programa	<input type="checkbox"/> 0OB7 - Contribuição à Organização dos Estados Americanos - OEA (MRE)		
Objetivo	<input type="checkbox"/> 0B64 - Contribuição à Associação Latino-Americana de Integração - ALADI (MRE)		
	<input type="checkbox"/> 0B66 - Contribuição à Secretaria Geral Iberoamericana - SEGIB (MRE)		
	<input type="checkbox"/> 0B73 - Contribuição à Organização das Nações Unidas para o Desenvolvimento Industrial - UNIDO (MRE)		
	<input type="checkbox"/> 0B74 - Contribuição à Organização para a Proibição das Armas Químicas - OPAQ (MRE)		
	<input type="checkbox"/> 0B75 - Contribuição ao Tribunal Penal Internacional - TPI (MRE)		
	<input type="checkbox"/> 0B85 - Concessão de Financiamento a Empreendedores Culturais (Lei nº 8.313, de 1991)		
	<input type="checkbox"/> 0B8A - Contribuição à Organização das Nações Unidas para a Educação, a Ciência e a Cultura - UNESCO (MRE)		
	<input type="checkbox"/> 0B8C - Contribuição à Agência Brasileiro-Argentina de Contabilidade e Controle de Materiais Nucleares - ABACC (...)		
	<input type="checkbox"/> 0B8G - Contribuição à Comissão Preparatória da Organização do Tratado de Proibição Completa de Testes Nucleares		
	<input type="checkbox"/> 0CBU - Contribuição ao Tribunal Internacional do Direito do Mar - ITDM (MRE)		
	<input type="checkbox"/> 0CC1 - Valores Retidos a Anistados Políticos nos termos da Lei nº 11.354, de 19/10/2006		
	<input type="checkbox"/> 0C03 - Transferência de Recursos Decorrentes de Concessões Florestais (Lei nº 11.284, de 2006 - Art. 39)		
	<input type="checkbox"/> 0C04 - Provisão de Cargos e Funções e Reestruturação de Cargos, Carreiras e Revisão de Remunerações		
	<input type="checkbox"/> 0C33 - Fundo de Manutenção e Desenvolvimento da Educação Básica e de Valorização dos Profissionais da Educação		
	<input type="checkbox"/> 0C39 - Contribuição à Organização Internacional de Madeiras Tropicais - OIMT ITTO (MMA)		
	<input type="checkbox"/> 0OCB - Concessão de Bolsas de Estudo a Alunos Estrangeiros, no Sistema Educacional Brasileiro		

Depois de clicar na mesma, note que ela fica com sua marca verde indicando que está atualmente selecionada. As demais ações ficam cinza indicando que não tem relação com a ação atualmente selecionada.

Passo 1 - Seleção os filtros básicos
Passo 2 - Seleção os campos
Passo 3 - Visualize os resultados
Passo 4 - Visualize os gráficos

Selecione um dos filtros disponíveis no painel abaixo ou digite-o livremente ao lado :

Filtro	Ação	Seleções Atuais
Ano	<div style="display: flex; align-items: flex-start;"> <div style="width: 10px; height: 10px; background-color: green; margin-right: 5px;"></div> <div> 0413 - Manutenção e Operação dos Partidos Políticos 0A12 - Concessão de Bolsa-Permanência no Ensino Superior 0A27 - Equalização de Juros nos Financiamentos ao Agronegócio Café (Lei nº 8.427, de 1992) 0A29 - Subvenção Econômica a Projetos de Desenvolvimento Tecnológico de Empresas 0A37 - Financiamento de Projetos de Desenvolvimento Tecnológico de Empresas 0A45 - Participação da União no Capital - Companhia Docas do Estado de São Paulo - Implantação da Avenida Pe... 0A53 - Transferências das Participações pela Produção de Petróleo e Gás Natural (Lei nº 9.478, de 1997) 0A81 - Financiamento para a Agricultura Familiar - PRONAF (Lei nº 10.186, de 2001) 0A84 - Financiamento para Promoção das Exportações - PROEX (Lei nº 10.184, de 2001) 0A86 - Participação da União no Capital - Companhia Docas do Ceará - Melhoria da Infraestrutura e da Operação... 0A87 - Participação da União no Capital - Companhia Docas do Espírito Santo - Melhoria da Infraestrutura e da O... 0A88 - Participação da União no Capital - Companhia das Docas do Estado da Bahia - Melhoria da Infraestrutura ... 0A90 - Participação da União no Capital - Companhia Docas do Pará - Melhoria da Infraestrutura e da Operação P... 00AF - Integralização de Cotas ao Fundo de Arrendamento Residencial - FAR 00AH - Pagamento de Débitos de Obras de Infraestrutura 00AT - Contribuição ao Protocolo de Kioto (MCTI) 00B7 - Contribuição à Organização dos Estados Americanos - OEA (MRE) 00B4 - Contribuição à Associação Latino-Americana de Integração - ALADI (MRE) 00B6 - Contribuição à Secretaria Geral Iberoamericana - SEGIB (MRE) 00B73 - Contribuição à Organização das Nações Unidas para o Desenvolvimento Industrial - UNIDO (MRE) 00B74 - Contribuição à Organização para a Proibição das Armas Químicas - OPAQ (MRE) 00B75 - Contribuição ao Tribunal Penal Internacional - TPI (MRE) 00B85 - Concessão de Financiamento a Empreendedores Culturais (Lei nº 8.313, de 1991) 00BA - Contribuição à Organização das Nações Unidas para a Educação, a Ciência e a Cultura - UNESCO (MRE) 00BC - Contribuição à Agência Brasileiro-Argentina de Contabilidade e Controle de Materiais Nucleares - ABACC (... 00BG - Contribuição à Comissão Preparatória da Organização do Tratado de Proibição Completa de Testes Nuclea... 00BU - Contribuição ao Tribunal Internacional do Direito do Mar - TIDM (MRE) 00C01 - Valores Retroativos a Anistiados Políticos nos termos da Lei nº 11.354, de 19/10/2006 00C03 - Transferência de Recursos Decorrentes de Concessões Florestais (Lei nº 11.284, de 2006 - Art. 39) 00C04 - Provento de Cargos e Funções e Reestruturação de Cargos, Carreiras e Revisão de Remunerações 00C33 - Fundo de Manutenção e Desenvolvimento da Educação Básica e de Valorização dos Profissionais da Educa... 00C39 - Contribuição à Organização Internacional de Madeiras Tropicais - OIMT ITTO (MMA) </div> </div>	<div style="display: flex; align-items: flex-start;"> <div style="width: 10px; height: 10px; background-color: gray; margin-right: 5px;"></div> <div> Campos Ano Ação </div> </div> <div style="margin-top: 10px;"> <div style="display: flex; align-items: flex-start;"> <div style="width: 10px; height: 10px; background-color: green; margin-right: 5px;"></div> <div>Valores</div> </div> <div style="display: flex; align-items: flex-start;"> <div style="width: 10px; height: 10px; background-color: green; margin-right: 5px;"></div> <div>2016</div> </div> <div style="display: flex; align-items: flex-start;"> <div style="width: 10px; height: 10px; background-color: green; margin-right: 5px;"></div> <div>0413 - Manutenção e</div> </div> <div style="display: flex; align-items: flex-start;"> <div style="width: 10px; height: 10px; background-color: green; margin-right: 5px;"></div> <div>Operação dos Partidos</div> </div> <div style="display: flex; align-items: flex-start;"> <div style="width: 10px; height: 10px; background-color: green; margin-right: 5px;"></div> <div>Políticos</div> </div> </div>

Agora vamos alterar o filtro do ano. Clicando no primeiro dos filtros *Ano* serão mostradas as opções. Já foi comentado acima que os dados no Painel do Orçamento estão disponíveis desde o ano 2000. Sempre estará previamente selecionado o ano corrente, neste exemplo 2016 como abaixo: Assim, se o ano 2016 está selecionado, todos os demais anos estarão cinza indicando que para a seleção em questão (ação=0413 e ano=2016) todos os demais anos não tem, obviamente, relação com o ano 2016. Note que a ação 0413 não tem impacto aqui por que ela existe em todos os anos do Painel.

Passo 1 - Selecione os filtros básicos Passo 2 - Selecione os campos Passo 3 - Visualize os resultados Passo 4 - Visualize os gráficos

Selecione um dos filtros disponíveis no painel abaixo ou digite-o livremente ao lado:

Ano	2000	2001	2002	2003	2004	2005	2006	2007	2008	2009
<input checked="" type="checkbox"/>	<input type="checkbox"/>	<input type="checkbox"/>	<input type="checkbox"/>	<input type="checkbox"/>	<input type="checkbox"/>	<input type="checkbox"/>	<input checked="" type="checkbox"/>	<input type="checkbox"/>	<input type="checkbox"/>	<input type="checkbox"/>

Somente 2016 está previamente selecionado (ano corrente)

Selecções Atuais

Campos	Valores
Ano	<input checked="" type="checkbox"/> 2016
Ação	<input checked="" type="checkbox"/> 0413 - Manutenção e Operação dos Partidos Políticos

Clicar aqui remove a seleção

Nesta área ficam as atuais escolhas de filtros

Ao clicar em 2016 ele é removido da seleção. Outra forma de deseleccionar é clicar na pequena “borracha” ao lado do item na área de *Selecções Atuais*.

Passo 1 - Selecione os filtros básicos Passo 2 - Selecione os campos Passo 3 - Visualize os resultados Passo 4 - Visualize os gráficos

Selecione um dos filtros disponíveis no painel abaixo ou digite-o livremente ao lado:

Ano	2000	2001	2002	2003	2004	2005	2006	2007	2008	2009
<input type="checkbox"/>	<input type="checkbox"/>	<input type="checkbox"/>	<input type="checkbox"/>	<input type="checkbox"/>	<input type="checkbox"/>	<input type="checkbox"/>	<input type="checkbox"/>	<input type="checkbox"/>	<input type="checkbox"/>	<input type="checkbox"/>

Selecções Atuais

Campos	Valores
Ação	<input checked="" type="checkbox"/> 0413 - Manutenção e Operação dos Partidos Políticos

Reforçando:

1. Quando é selecionado um campo pelo usuário ele fica *verde*;
2. Os demais itens que ficarem *cinza* significa que não tem correspondência alguma com os itens selecionados;
3. Os demais itens em *branco* significa que tem correspondência com os itens já selecionados.

Estas regras valem para todas as pesquisas feitas no Painel. Note que os itens em cinza ainda podem ser selecionados (criando novas relações). A indicação cinza apenas mostra que eles não estão relacionados com a seleção atual.

Pode-se avançar para os próximos passos clicando nas abas ou usando as setas de avanço/retrocesso:

Passo 1 - Selecione os filtros básicos Passo 2 - Selecione os campos Passo 3 - Visualize os resultados Passo 4 - Visualize os gráficos

Passo 2 - Seleção dos campos do relatório:

Considerando as seleções feitas, o usuário pode avançar para o *Passo 2* onde ele define que informações estarão nos resultados.

As informações estão divididas em 2 grupos:

- Atributos/campos para agrupar/visualizar os resultados - detalhamento
- Valores/métricas a visualizar - colunas com números

Defina abaixo as informações que serão apresentadas nos resultados:

Primeiramente selecione os atributos/campos pelos quais deseja agrupar/visualizar os resultados:

- | | |
|---|---|
| <input checked="" type="checkbox"/> Detalhar por Órgão Orçamentário | <input type="checkbox"/> Detalhar por Unidade Orçamentária |
| <input type="checkbox"/> Detalhar por Programa | <input checked="" type="checkbox"/> Detalhar por Ação |
| <input type="checkbox"/> Detalhar por Localizador | <input type="checkbox"/> Detalhar por Plano Orçamentário |
| <input type="checkbox"/> Detalhar por Grupo de Despesa | <input type="checkbox"/> Detalhar por Modalidade de Aplicação |
| <input type="checkbox"/> Detalhar por Resultado Primário | <input type="checkbox"/> Detalhar por Fonte |
| <input type="checkbox"/> Detalhar por Função | <input type="checkbox"/> Detalhar por Subfunção |

Em seguida, selecione os valores/métricas pelos quais deseja sumarizar/visualizar os resultados:

- | | |
|--|---|
| <input checked="" type="checkbox"/> Apresentar Projeto de Lei | <input checked="" type="checkbox"/> Apresentar Valores Empenhados |
| <input checked="" type="checkbox"/> Apresentar Dotação Inicial | <input checked="" type="checkbox"/> Apresentar Valores Liquidados |
| <input checked="" type="checkbox"/> Apresentar Dotação Atual | <input checked="" type="checkbox"/> Apresentar Valores Pagos |

Veja que a área de *Seleções Atuais* permanece visível.

Passo 3 - Visualização dos resultados:

Em qualquer momento o usuário pode pular para os passos 3 e 4 para visualizar como estão os resultados.

Uma tabela de resultados é criada com base nas opções feitas. Se for necessário alterar algo nos filtros ou campos é só clicar novamente nos passos 1 ou 2 e refazer as opções. Os resultados serão automaticamente alterados para as novas escolhas.

Para os filtros do nosso exemplo (ação 0413 para todos os exercícios e sem o valor de PO) temos o resultado como na imagem abaixo:

←

Passo 1 - Selecione os filtros básicos

Passo 2 - Selecione os campos

Passo 3 - Visualize os resultados

Passo 4 - Visualize os gráficos

Ano	Ação	Projeto de Lei	Dotação Inicial	Dotação Atual	Empenhado	Liquidado	Pago
Total		3.188.546.805	4.480.653.618	4.625.161.529	4.559.287.145	4.320.605.658	4.316.414.097
2000	0413 - Manutenção e Operação dos Partidos Políticos	52.046.075	70.605.975	75.302.187	73.013.664	73.013.664	72.731.137
2001	0413 - Manutenção e Operação dos Partidos Políticos	59.743.000	89.743.000	91.212.532	91.151.293	91.151.293	88.784.317
2002	0413 - Manutenção e Operação dos Partidos Políticos	66.845.409	65.063.795	91.063.795	91.063.795	91.063.795	90.154.580
2003	0413 - Manutenção e Operação dos Partidos Políticos	76.282.315	120.282.315	122.545.379	122.545.379	122.545.379	122.350.142
2004	0413 - Manutenção e Operação dos Partidos Políticos	104.688.754	121.688.754	124.761.563	124.761.563	124.761.563	124.589.212
2005	0413 - Manutenção e Operação dos Partidos Políticos	114.445.841	122.257.841	123.100.103	122.234.385	122.234.385	122.234.385
2006	0413 - Manutenção e Operação dos Partidos Políticos	130.233.884	130.233.884	148.576.975	148.576.975	148.576.975	148.311.720
2007	0413 - Manutenção e Operação dos Partidos Políticos	144.256.608	144.256.608	157.172.868	155.414.914	154.252.903	154.252.903
2008	0413 - Manutenção e Operação dos Partidos Políticos	194.329.931	194.329.931	194.329.931	170.013.098	169.813.098	169.813.098
2009	0413 - Manutenção e Operação dos Partidos Políticos	211.269.900	211.269.900	211.269.900	184.517.656	183.254.718	183.254.718
2010	0413 - Manutenção e Operação dos Partidos Políticos	200.928.233	200.928.233	201.413.906	196.986.915	193.427.372	193.427.372
2011	0413 - Manutenção e Operação dos Partidos Políticos	201.483.295	301.483.295	307.317.749	307.317.749	304.846.644	304.846.644
2012	0413 - Manutenção e Operação dos Partidos Políticos	224.739.508	324.739.508	353.847.517	350.981.389	345.664.014	345.664.014

A tabela criada tem, para cada ano (em cada linha), os valores das métricas (valores) *PLOA*, *Dotação Inicial*, *Dotação Atual*, *Empenhado*, *Liquidado* e *Pago*.

Note que a ferramenta é muito rápida e responsiva de forma que qualquer seleção feita afeta as demais telas imediatamente.

Passo 4 - Visualização dos gráficos dos resultados:

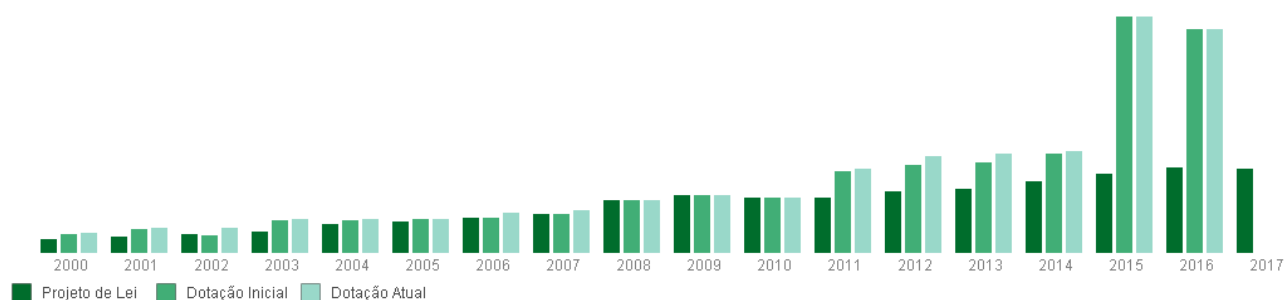
O ambiente do Painel do Orçamento facilita a visualização dos resultados em formato gráfico também. Ao clicar no *Passo 4 - Visualize os gráficos* são mostrados 3 tipos de gráficos:

1. Gráfico 1 - Evolução Orçamentária: valores no decorrer dos anos;
2. Gráfico 2 - Funcional: valores por função/subfunção orçamentária;
3. Gráfico 3 - Grupo de Despesa / Órgão

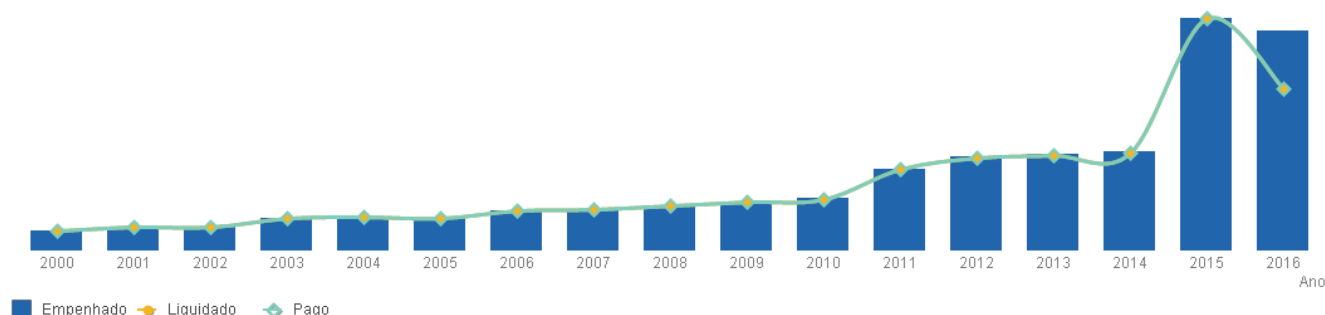
Gráfico de Evolução Orçamentária

Um primeiro gráfico temos a evolução da despesa no decorrer dos anos como na figura abaixo:

Evolução Orçamentária através dos exercícios (Projeto de Lei, Dotação Inicial e Dotação Atual)



Evolução Orçamentária através dos exercícios (Empenhado, Liquidado e Pago)



- Na parte superior temos representados os valores orçamentários (PLOA, Dotação Inicial e Dotação Atual)
- Na parte inferior temos representados os valores da execução (Empenhado, Liquidado e Pago).

Note que ao colocar o mouse sobre uma das barras do gráfico, é mostrado o detalhe do valor em questão.



Para entender melhor os recursos com os gráficos, veja o que pode ser feito sobre eles. Para alterar opções de consulta podemos voltar ao passo 1 ou podemos usar os próprios gráficos para isso.

Vamos seguir para o gráfico 2 e usaremos o mouse para alterar as opções de consulta. Para o nosso exemplo ter apenas uma ação selecionada implica em ter apenas uma função e subfunção selecionada (Encargos especiais). Para ilustrar melhor o gráfico 2, vamos remover a seleção atual com o botão *Limpar*.

Passo 1 - Selecione os filtros básicos

Passo 2 - Selecione os campos

Passo 3 - Visualize os resultados

Passo 4 - Visualize os gráficos

Gráfico 1 - Evolução Orçamentária

Gráfico 2 - Funcional

Gráfico 3 - Grupo de Despesa / Órgão

por Função



por SubFunção



Seleções Atuais

Campos

Ação

Valores

0413 - Manutenção e
Operação dos Partidos
Políticos

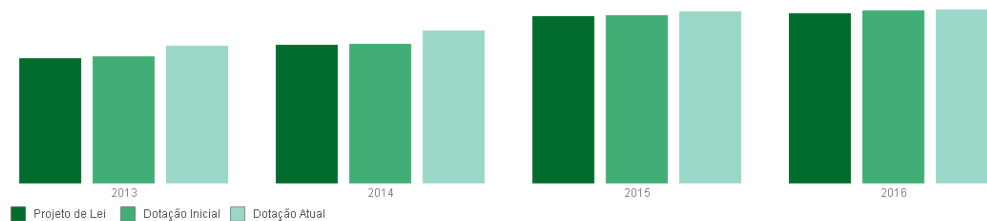
Note que o gráfico logo retorna para o caso sem filtros mostrando o orçamento todo como um mosaico das funções orçamentárias. Como o botão *Limpar* remove todos os filtros, o filtro de ano também foi removido. Logo estes valores se referem a todos os anos desde o ano 2000. Para limitar os valores com os gastos nos 4 últimos anos pode-se voltar ao Gráfico 1 e escolher somente estes anos. Lembrar que a escolha dos filtros também pode ser feita voltando-se novamente para o Passo 1 e escolhendo da lista de opções.




Após o uso do mouse como acima, a tela mostrará somente os anos selecionados:

Evolução Orçamentária através dos exercícios (Projeto de Lei, Dotação Inicial e Dotação Atual)

A tela se ajusta para mostrar apenas os 4 últimos anos



Evolução Orçamentária através dos exercícios (Empenhado, Liquidado e Pago)



Seleções Atuais

Campos

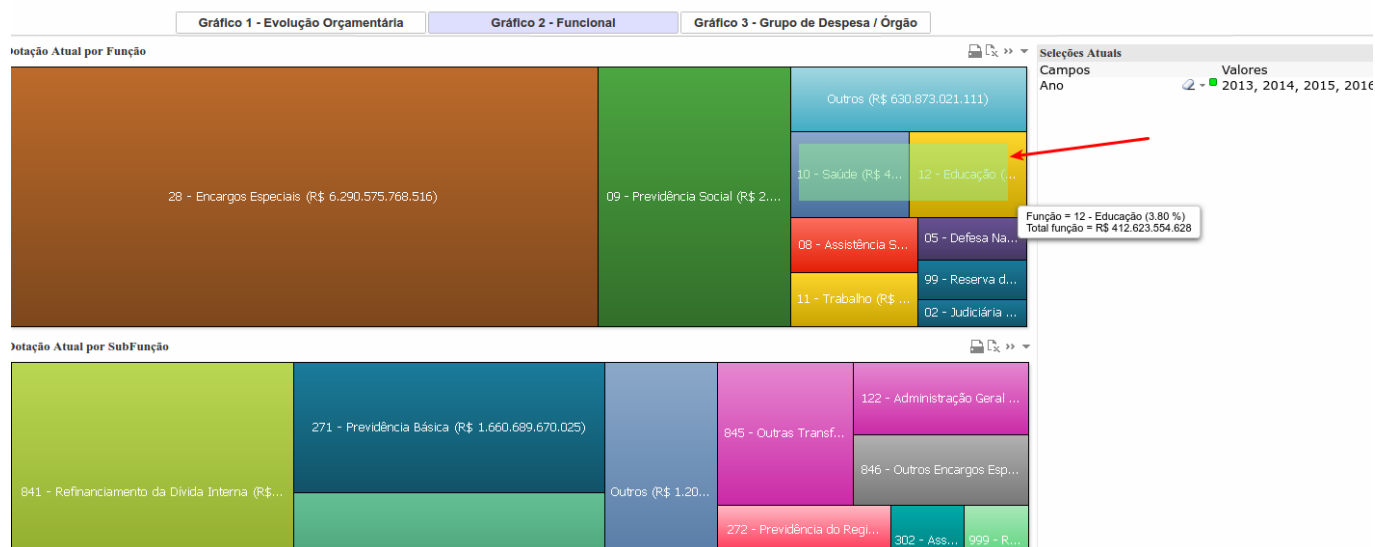
Valores

Ano

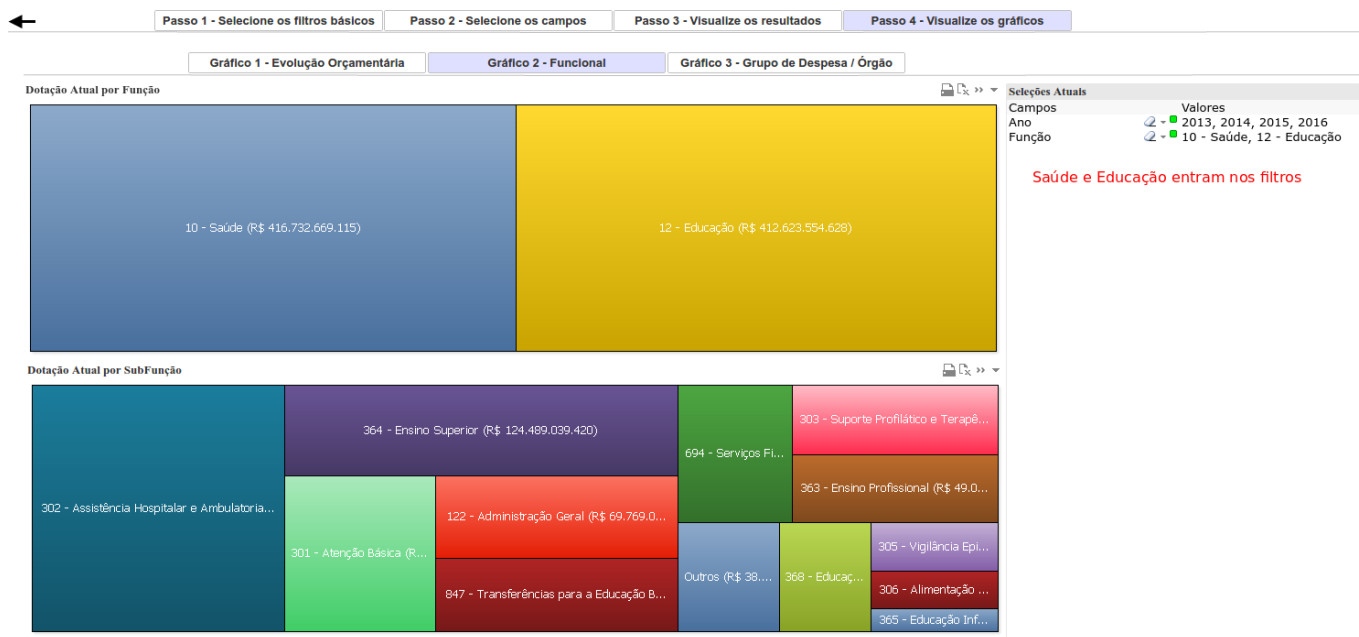
2013, 2014, 2015, 2016

Novos valores para o filtro de ano

Agora podemos voltar ao Gráfico 2 e ir além filtrando mais ainda os valores para mostrarem somente as funções Saúde e Educação como abaixo:



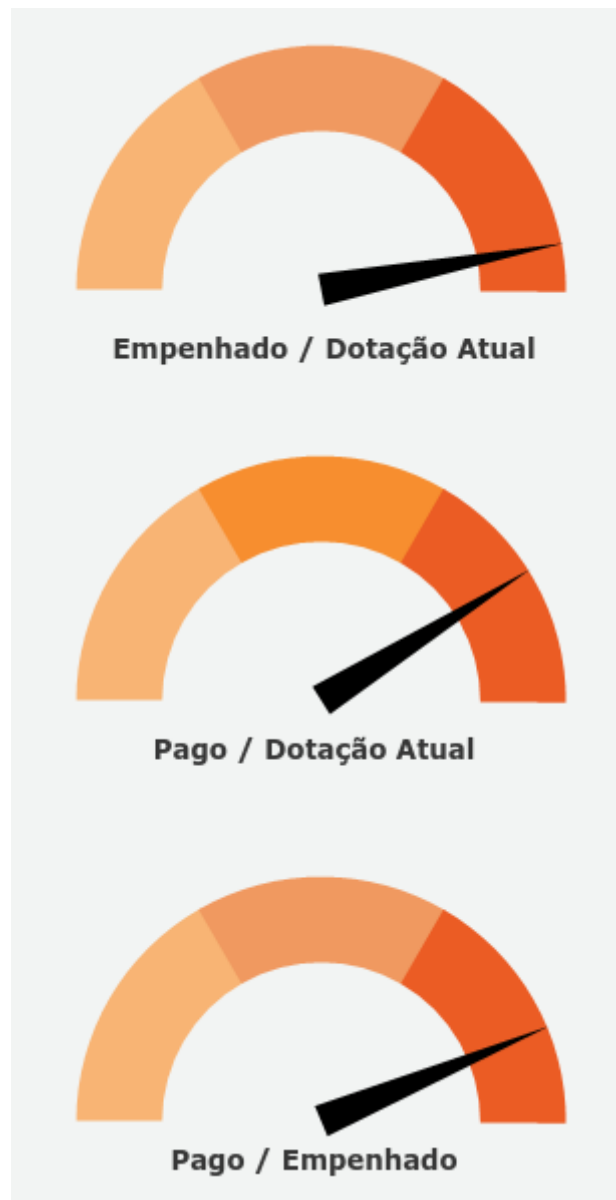
Pronto! Agora temos o gráfico do gastos com despesas nas funções Saúde e Educação nos últimos 4 anos.



O Gráfico 3 detalha a despesa por Grupo de Despesa e Órgão.

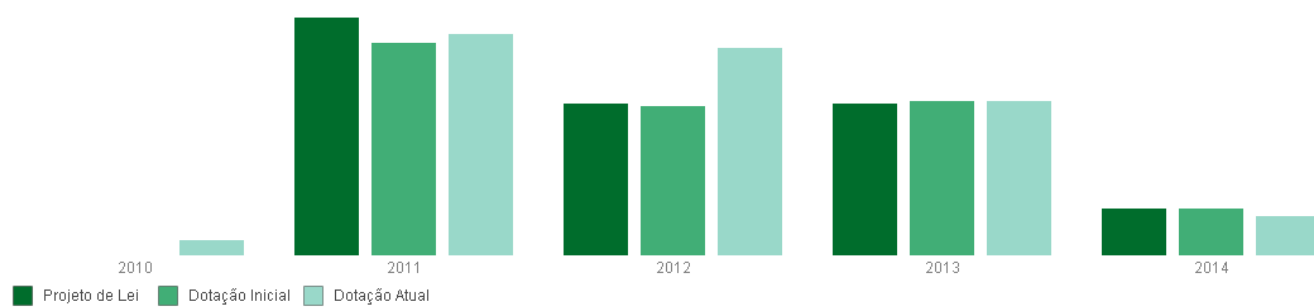


O Gráfico 4 mostra indicadores de eficiência.



Por fim convém ilustrar ainda que a pesquisa por texto facilita bastante buscas por texto, principalmente em cadastros grandes como o dos campos de *Ações* ou *Localizadores*. Para exemplificar, Limpe todas as seleções feitas usando o botão *Limpar* e volte ao *Passo 1*. Veja por exemplo uma pesquisa pela palavra “Copa” digitando na barra *Pesquisar*:

Evolução Orçamentária através dos exercícios (Projeto de Lei, Dotação Inicial e Dotação Atual)



Evolução Orçamentária através dos exercícios (Empenhado, Liquidado e Pago)

