

## 3.1. Criação de um novo Pedido

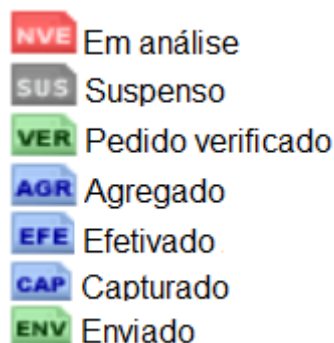
Ao clicar no botão *Novo Pedido* na tela de consulta é apresentada uma tela como a abaixo:

- 1. **Aba de Edição do Pedido:** a opção de “Novo Pedido” faz surgir uma nova aba na tela. Esta nova aba é específica para criação ou edição de pedidos , enquanto as outras duas são para pesquisa de pedidos já existentes.
- 2. **Código e Situação:** O primeiro campo, **Código**, só terá algum valor depois de criado o pedido. É dado automaticamente pelo sistema e não pode ser editado. É uma identificação única do pedido, sendo bastante utilizado como referência. O segundo campo, **Situação**, pode ter como valores o seguinte:

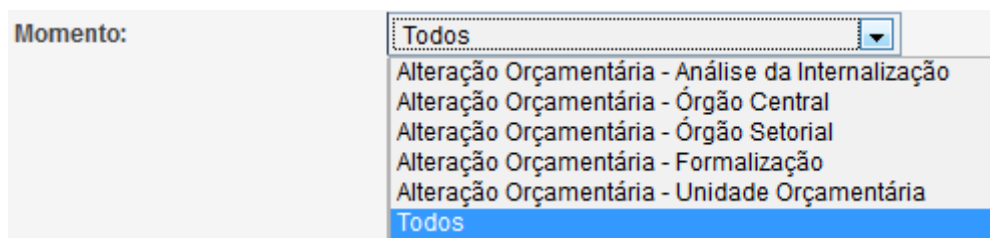
- **Agregado:** indica que o pedido selecionado foi incorporado em um pedido agregador. Como estamos falando do botão de **Novo Pedido**, a situação não poderá ser essa.
- **Capturado:** indica que o pedido foi capturado de uma instância decisória (momento) anterior ao momento atual. Como estamos falando do botão de **Novo Pedido**, não será esse o caso.
- **Efetivado:** indica que o Pedido em tela já passou de todas as instâncias decisórias, tendo sido aprovado e efetivado. Como estamos falando do botão de **Novo Pedido**, o Pedido não terá sido tramitado ainda.
- **Enviado:** indica que o Pedido em tela já passou da instância decisória correspondente ao perfil do usuário, estando em um momento posterior. Ele, entretanto, ainda não estará aprovado. Como estamos falando do botão de **Novo Pedido**, o Pedido não terá sido tramitado ainda.
- **Não verificado:** é o Pedido que ainda carece de verificação pelo sistema. O Pedido é normalmente criado nessa situação e não pode tramitar para um momento posterior enquanto não for verificado pelo sistema.
- **Suspenso:** a suspensão impede a tramitação do documento. É uma situação em o pedido está aguardando alguma decisão que pode cancelá-lo ou tramitá-lo.
- **Verificado:** é o Pedido que ainda está no momento correspondente tendo já sido verificado pelo SIOP. Nessa situação, o Pedido pode tramitar, ou seja, passar para uma instância decisória superior. A verificação pelo SIOP é uma série de testes que o sistema faz em relação ao

conteúdo dos dados.

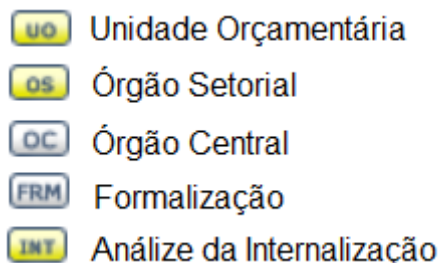
Cada uma dessas situações possui um ícone que a identifica:



- 3. **Momento:** instância decisória da tramitação do Pedido. Na criação do Pedido, corresponde ao perfil do usuário, podendo ser:



Cada um desses momentos possui um ícone que o representa:



- 4. **Indicador de Pedido Agregador:** como já comentado, este campo informa se o Pedido Agrega outros Pedidos. Como foi acionado o botão **Novo Pedido** e não **Pedido Agregador**, o campo virá preenchido **NÃO**.
- 5. **Descrição:** é um campo livre, podendo ser preenchido de acordo com a conveniência do usuário. Seu objetivo é identificar textualmente o Pedido em criação. Existem regras que são verificadas automaticamente pelo SIOP quando o usuário tramita o Pedido para a próxima instância decisória. Por exemplo, o sistema verifica se a descrição começa com ou sem espaço, com ou sem verbo. Mais adiante exporemos mais sobre essa verificação.
- 6. **Classificação:** Informa a Alteração Orçamentária que será solicitada. As opções estão descritas na imagem abaixo.

- **7. Órgão Solicitante:** especifica o órgão para o qual o usuário faz o Pedido. No exemplo abaixo, aparecem todos os órgãos, mas essa visualização se deve ao perfil do usuário utilizado para fazer o manual. Geralmente, apenas os Órgãos aos quais o usuário está vinculado aparecem.

SIOP César Augusto Assis SOF 2014 Suporte Configurações

PPA LDO LOA Receitas Alterações Orçamentárias Classificações Gestão do Sistema

Você está aqui » Início » Alterações Orçamentárias » Pedidos » Consulta e Edição

Pedidos **Editar Pedido** Localizadores/Dotações

Código: Situação: Não Verificado Momento: Alteração Orçamentária - Órgão Central Agregador: Não

Descrição: Órgão Solicitante: 16000 - Justiça do Distrito Federal e dos Territórios

Classificação: Crédito Especial Tipo: Seleccione

Operações: Salvar

Salve o Pedido para habilitar a

Selecione  
SOF  
01000 - Câmara dos Deputados  
02000 - Senado Federal  
03000 - Tribunal de Contas da União  
10000 - Supremo Tribunal Federal  
11000 - Superior Tribunal de Justiça  
12000 - Justiça Federal  
13000 - Justiça Militar da União  
14000 - Justiça Eleitoral  
15000 - Justiça do Trabalho  
16000 - Justiça do Distrito Federal e dos Territórios  
17000 - Conselho Nacional de Justiça  
20000 - Presidência da República  
22000 - Ministério da Agricultura, Pecuária e Abastecimento  
24000 - Ministério da Ciência, Tecnologia e Inovação  
25000 - Ministério da Fazenda  
26000 - Ministério da Educação  
28000 - Ministério do Desenvolvimento, Indústria e Comércio Exterior  
29000 - Defensoria Pública da União

- **8. Tipo:** é uma subclassificação da Alteração Orçamentária pretendida. Cada classe de Alteração possui diversos Tipos. Esses Tipos, embora tendam a se repetir todos os anos, são definidos/alterados no sistema no início do processo anual, logo após a publicação da LOA. Com essa publicação, a SOF prepara uma Portaria para regulamentar as solicitações de Crédito. O SIOP é então compatibilizado com ela e os Créditos podem ser solicitados. Entretanto, os tipos de crédito permitidos no período vão depender das rodadas de crédito definidas na Portaria.

Os Tipos, sendo uma subclassificação, vão depender, portanto, da classificação e da liberação de sua validade de acordo com a Portaria acima. Abaixo, segue um exemplo dos Tipos possíveis para a Classificação “Crédito Suplementar”:

Classificação: Crédito Suplementar

Tipo: Seleccione

Operações: Salve o Pedido para habilitar a €

100 - Suplementação de subtítulos até o limite de 20% da LOA  
101 - Reforço de dotações destinadas ao atendimento de pessoal e encargos soci  
102a - Remanejamento de dotações do MEC de GND 3,4,5  
102b - Remanejamento de dotações do MCT de GND 3,4,5  
102c - Remanejamento de dotações ligadas à Copa, Olimpíada e Paraolimpíada  
103a - Suplementação de dotações do MEC de GND 3,4,5  
103b - Suplementação GND 3,4 e 5 MCT  
103c - Suplementação GND 3,4 e 5 de dotações ligadas à Copa, Olimpíada e Para  
106 - Atendimento de despesas constantes do Fundo do Regime Geral de Previdência  
107 - Remanejamento de dotações entre subtítulos do mesmo programa  
110 - Suplementação de GND 3, 4, 5 no âmbito do mesmo subtítulo objeto da anul  
111 - Atendimento de despesas com o serviço da dívida, inclusive refinanciamento  
112 - Atendimento de despesas com sentenças judiciais  
116 - Atendimento de despesas com pagamento do abono salarial e seguro-desemp  
118 - Suplementação de subtítulos do PAC até 30% do valor total do PAC na LOA  
120 - Suplementação acima dos limites autorizados na LOA ou não-autorizada na  
121 - Suplementação de programação de emenda individual, classificada com RP-  
150 - Suplementação de subtítulos financiados com recursos de operações de crê  
152 - Suplementação de subtítulos aos quais possam ser alocados recursos de do

### Botão Salvar "Novo Pedido"

Tendo preenchido os dados anteriores, o usuário pode optar por “Salvar” ou “Fechar” aba. A opção “Fechar” abandona o novo Pedido. A Opção “Salvar” efetiva sua criação. O Pedido, embora criado, não poderá ser tramitado, uma vez que seus demais dados ainda não foram preenchidos. Esses dados serão preenchidos na tela de edição do Pedido, mostrada abaixo, que, além de inserir os dados de um novo Pedido, pode editar os Pedidos já existentes localizados pela tela de busca, descrita mais acima no manual.

**Pedido Salvo** 1

**Pedidos** **Editar Pedido 35412** Localizadores/Dotações

**Informações do Pedido 35412**

Código: 35412 Situação: Não Verificado Momento: Alteração Orçamentária - Órgão Central Agregador: Não

Descrição:  Órgão Solicitante:

Classificação:  Tipo:

Tipo de Instrumento Legal para Efetivação: Decreto

Cada Tipo tem um único Instrumento Legal

Suplem. por Cancelamento: 0 Cancelamento: 0 Diferença: 0

Suplem. por Excesso: 0 Suplem. por Superavit: 0 Total Suplementado: 0

Operações:

Planilha de Importação:

**Funcionais** **Detalhamento** Justificativa Links e Anexos Acompanhamento

Escolha os Localizadores para Remanejamento

Funcional Programática:   Ação:

Órgão:  Unidade Orçamentária:

**Localizadores Disponíveis (Use as teclas ctrl ou shift para selecionar mais de um localizador)**

UO	Prg	Ação	Loc.	Orig.	Título
<input type="text"/>	<input type="text"/>	<input type="text"/>	<input type="text"/>	<input type="text"/>	

**Localizadores Escolhidos (Use as teclas ctrl ou shift para selecionar mais de um localizador)**

UO	Prg	Ação	Loc.	Orig.	Título
<input type="text"/>	<input type="text"/>	<input type="text"/>	<input type="text"/>	<input type="text"/>	

Observe a imagem acima. Ela corresponde à tela que surge após a execução do Botão Salvar. Foram feitos quatro destaques e uma observação. A observação, que se pode deduzir da descrição anterior sobre os Tipos é que eles dependem da Classificação da alteração. Assim, para cada Tipo, corresponderá apenas uma única Classificação e esta poderá ter um ou mais Tipos associados a ela.

**Observação:** note que alguns tipos relacionados com o módulo de Orçamento Impositivo ([Emendas Parlamentares](#)) podem não estar disponíveis para criação nesta tela. Isto ocorre por que estes tipos tem tratamento especial naquele módulo e somente serão criados por lá. Atualmente estão os tipos: 183a, 183b, 483, 201, 121, 120 e 200.

Com relação aos destaques, vamos por ordem:

- 1. Mensagem do SIOP:** a interface do SIOP tem como padrão exibir suas mensagens nesta posição, conforme a imagem. Os problemas da aplicação serão exibidos em *vermelho* enquanto as notificações positivas serão exibidas em *verde*. Vale o usuário atentar-se a essa faixa. No caso específico da imagem, ela se refere ao retorno de que o pedido já está salvo e que seu código já foi gerado, no exemplo, "35412".
- 2. Resumo do Pedido:** esse resumo apresenta o total suplementado, o total cancelado e a diferença entre esses totais. Um pedido não pode tramitar se a diferença for diferente de zero. Interessante perceber que as Suplementações estão divididas por *Cancelamento*, por *Excesso* e por *Superávit*, pois as fontes dos recursos advêm de origens diferentes. A primeira resulta de uma ou mais ações tendo seus recursos diminuídos; a segunda utiliza a arrecadação que veio além do esperado; e a terceira, do superávit do exercício anterior. As disputas por esses recursos têm processos diferentes.

3. **Operações disponíveis para o Pedido:** como se pode ver, há diversas operações para manejar o Pedido, que vão além dos simples Salvar e Fechar. Essas operações serão explicadas a seguir no item *Operações de Edição do Pedido*.
4. **Abas do detalhamento do Pedido:** o Pedido, como estrutura de dados é muito complexo, exigindo um agrupamento funcional para melhor manejá-lo. Esses grupos serão explicados após as operações possíveis a serem feitas com o Pedido, no item *Grupo de Operações no Pedido*.

### 3.1.1. Operações na Edição do Pedido

Com o pedido aberto na tela, temos a oportunidade de realizar várias operações sobre o mesmo:

Informações do Pedido 35412

Código: 35412 Situação: Não Verificado Momento: Alteração Orçamentária - Órgão Central Agregador: Não

Descrição: Teste para o Manual Órgão Solicitante: 01000 - Câmara dos Deputados

Classificação: Crédito Suplementar Tipo: 100 - Suplementação de subtitulos até o limite de 20% da LOA

Tipo de Instrumento Legal para Efetivação: Decreto

Suplem. por Cancelamento:	0	Cancelamento:	0	Diferença:	0
Suplem. por Excesso:	0	Suplem. por Superavit:	0	Total Suplementado:	0

Operações: Salvar Verificar Suspender Enviar Forçar Envio Retornar Excluir Espelho Fechar

Planilha de Importação: Cópia de Segurança Importar... Exportar

Funcionais Detalhamento Justificativa Links e Anexos Acompanhamento

As operações possíveis estão no destaque 3 da figura acima.

- **Salvar:** Este botão salva os dados informados até o momento. Serve para guardar uma posição de um pedido ainda em elaboração. Embora o Pedido seja salvo, ele pode não estar em condições de ser enviado, pois seus dados obrigatórios podem não ter sido completados ou estarem errados.
- **Verificar:** Esta operação confere se os dados estão de acordo com as regras do sistema. Após a verificação, o sistema mostra uma tela com as conferências feitas, colocando as que tiverem erros impeditivos à frente das que contém alertas depois. Cabe ao usuário analisar essas mensagens e verificar se pode enviar o Pedido ao próximo momento. Veja a figura. Observe que os números da sequência de erros na imagem não será a mesma que será obtida numa verificação real, pois as mensagens impeditivas estão sempre na frente. O [Manual sobre Detalhes das Verificações](#) esclarece como os erros são apresentados.
- **Suspender:** Este botão, que está visível depois de efetivado ou antes do momento OC, remove todos outros botões de operação, exceto Ativar (retirar de Suspenso), Espelho e Fechar. Na prática impede que outras operações possam ser feitas com o Pedido, mas mantendo o mesmo para possível futura ativação.
- **Enviar:** esta operação envia o pedido para a etapa decisória (momento) posterior seguinte ao atual, após verificar. A verificação é automática e, caso haja algum erro, o pedido não passa para o momento seguinte.
- **Forçar Envio:** Envia para o Momento seguinte ao atual, sem verificar. Mesmo se houver algum erro, o pedido passa para o momento seguinte. Uma vez no momento seguinte, o pedido pode ser retornado com o botão *Retornar*. Observe que esta opção não é válida para quem estiver

com o perfil igual ao do Momento atual. Será válida apenas para quem estiver com o perfil do momento seguinte. O botão “Forçar Envio” pode aparecer na tela de Verificação também.

- **Retornar:** Envia o Pedido para o Momento anterior. Permite que o órgão da etapa decisória anterior refaça sua análise. **Importante:** os dados informados no momento atual serão perdidos.
- **Excluir:** Exclui **logicamente** o pedido. O sistema passa a interpretá-lo como inexistente, e não poderá ser visto pela interface do SIOP, apesar de ainda existir no banco de dados.
- **Espelho:** Gera o Relatório Espelho do Pedido, ou seja, um relatório com todos os dados do pedido. Ao clicar sobre esta opção, uma janela com as opções de geração aparece para que o usuário especifique como quer que seja gerado. Abaixo segue a imagens dessas opções e um exemplo do espelho gerado:

Opções de Geração do Espelho

☒ Exibir Espelho(QDD)

Opções Gerais - Espelho

☐ Marcar/desmarcar Todos os Valores

☐ Exibir o Valor da LOA☐ Exibir a Dotação Atual☒ Exibir Suplementação por Cancelamento/Cancelamento

☒ Exibir Suplementação por Excesso☒ Exibir Suplementação por Superávit☒ Exibir Suplementação por Operação de Crédito

☐ Exibir Valor Empenhado☐ Exibir Valor Liquidado☐ Exibir Valor Pago

☐ Exibir Valor Bloq. Remanej.☐ Exibir Valor Bloqueado pela SOF☐ Exibir Transm. Bloqueio/Desbloqueio

☐ Exibir Acomp. do P.O.☐ Exibir Id. de Acomp. do P.O.☐ Exibir Det. Acomp. do P.O.

☐ Exibir Dotações Não Suplementadas/Canceladas

☒ Exibir Justificativas☐ Exibir Acompanhamentos

Opções Gerais - Quadro Resumo

☒ Exibir Quadro Resumo Geral☐ Exibir Quadro Resumo por Órgão

☐ Exibir Quadro Resumo por Unidade Orçamentária

Resumos

☐ Marcar Todas as Opções

☒ Por Esfera☒ Por Órgão/UO☒ Por GND☒ Por Fonte

☒ Por Órgão/Fonte☒ Por Modalidade de Aplicação☒ Por IdUso☒ Por IdOc

☒ Por RP☒ Por Função☒ Por Sub-Função☒ Por Função/Sub-Função

☒ Por Programa☒ Por Tipo de Programa☒ Por Ação☒ Por Tipo de Ação

☐ Por Ação/P.O.☐ Por Acompanhamento do P.O.☐ Por Agregador☐ Por Agregador/Tipo de Financiamento

☐ Por Agregador/Ação-P.O./Tp Financ.

Formato: PDF

Gerar Espelho

Fechar

Observe que as opções selecionadas na imagem acima correspondem a exemplo abaixo:





Pedidos: 35972

Tipo de Crédito: 100 - Suplementação de subtitulos até o limite de 20% da LOA

Tipo Doc: Decreto

Nº Doc: sn

Data Efetivação: 25/07/2014

Data Assinatura: 24/07/2014

Data Publicação: 25/07/2014

Programática / P. O.	Programa/Ação/Produto/Localização/Plano Orçamentário	Func	E S F	Origem Loc.	Natureza	Fls	IU	IDOC	RP	RP Lei	Suplem. por Cancel.	Cancel.	Diferença	Suplem. por Excesso	Suplem. por Superávit	Suplem. por Operação de Crédito
Órgão:	51000- Ministério do Esporte										10.500.000	10.500.000	0	0	8.900.000	0
Unidade:	51101- Ministério do Esporte										10.500.000	10.500.000	0	0	8.900.000	0
2035	Esporte e Grandes Eventos Esportivos										10.500.000	10.500.000	0	0	8.900.000	0
2035 20DB	Apoio à Realização da Copa do Mundo FIFA 2014	27- 811	10								0	10.500.000	-10.500.000	0	0	0
2035 20DB 0001	Apoio à Realização da Copa do Mundo FIFA 2014 - Nacional			PLOA	3.3.90	100	0	9999	2	2	0	10.500.000	-10.500.000	0	0	0
2035 20DB 0001 0001	Monitoramento da Matriz de Responsabilidades				3.3.90	100	0	9999	2	2	0	2.000.000	-2.000.000	0	0	0
2035 20DB 0001 0003	Implementação do programa de voluntariado para a Copa				3.3.90	100	0	9999	2	2	0	5.500.000	-5.500.000	0	0	0
2035 20DB 0001 0006	Fortalecimento de Políticas Públicas				3.3.90	100	0	9999	2	2	0	3.000.000	-3.000.000	0	0	0
2035 5450	Implantação e Modernização de Infraestrutura para Esporte Educacional, Recreativo e de Lazer	27- 812	10								10.500.000	0	10.500.000	0	8.900.000	0
2035 5450 0001	Implantação e Modernização de Infraestrutura para Esporte Educacional, Recreativo e de Lazer - Nacional			PLOA	4.4.90	100	0	9999	2	2	10.500.000	0	10.500.000	0	8.900.000	0
2035 5450 0001 0000	Implantação e Modernização de Infraestrutura para Esporte Educacional, Recreativo e de Lazer				4.4.90	300	0	9999	2	2	0	0	0	0	8.900.000	0
2035 5450 0001 0000	Implantação e Modernização de Infraestrutura para Esporte Educacional, Recreativo e de Lazer				4.4.90	300	0	9999	2	2	0	0	0	0	8.900.000	0
<b>Total Geral</b>											<b>10.500.000</b>	<b>10.500.000</b>	<b>0</b>	<b>0</b>	<b>8.900.000</b>	<b>0</b>

- **Fechar:** Fecha a janela do Pedido sem gravar os dados.

A seguir um breve **vídeo** mostrando a criação e o detalhamento de um pedido:

[video\\_cadastrarpedido.mp4](http://video_cadastrarpedido.mp4)

### 3.1.2 Operações com Planilha sobre o Pedido

- **Exportar (para planilha):** Exporta o Pedido para uma planilha eletrônica que pode ser importada posteriormente. Serve para guardar uma posição do Pedido como segurança, caso se deseje voltar a essa posição por algum motivo. A planilha exportada não deve ter suas colunas alteradas, sob pena de não poder ser importada novamente. Além disso, essa funcionalidade permite que o usuário trabalhe nos valores do Pedido de uma forma mais prática (planilha) para depois reimportar os dados.
- **Cópia de Segurança (em planilha):** assim como na opção anterior gera uma planilha dos dados do pedido. No entanto a Cópia de Segurança arquiva no próprio SIOP a planilha, podendo haver várias planilhas arquivadas no mesmo pedido como se fossem versões produzidas ao longo do trabalho. Seu objetivo não é possibilitar edições na planilha, mas sim o de criar um histórico. Restaurando alguma das versões salvas, os dados atuais do pedido são sobrepostos, por isso a sugestão é fazer uma cópia de segurança antes.
- **Importar (de planilha):** Importa uma planilha com os dados do pedido. As colunas e formatação devem estar estritamente de acordo com o esperado pelo sistema. Para certificar-se de que o formato está correto e também por motivos de segurança dos dados, sugere-se que os dados do pedido sejam primeiramente exportados.

### 3.1.3. Pedidos Agregadores

Um pedido Agregador associa pedidos de alterações já existentes ainda não efetivados, como se fosse um só Pedido. O objetivo é agrupar pedidos que tenham alguma relação para facilitar a sua análise e mesmo a sua aprovação. Faz-se isso para pedidos relativos ao mesmo Localizador, à mesma Ação, ao mesmo Programa, etc.

Outro motivo é poder balancear cancelamentos e suplementações entre os Pedidos, de acordo com as regras de tipos em vigor.



Para criar um Pedido Agregador, acione o botão *Novo Pedido Agregado*.

Você está aqui » [Início](#) » [Alterações Orçamentárias](#) » [Pedidos](#) » [Consulta e Edição](#)

**Pedidos** Localizadores/Dotações

Órgão:

Unidade Orçamentária:

Tipo:  Situação:

Momento:  Somente Momento Atual? ☒

Tipo de Instrumento Legal:  Aprovação:

Criação/envio dos pedidos:  a  Não Exibir Alteração de Modalidade ☐ Não exibir Carga SISPA ☐

Últimos pedidos acessados: [38176](#) , [38196](#) , [34172](#) , [38075](#) , [37163](#) , [32926](#) , [34403](#) , [32924](#)

Chave:

☒ Pedido ☐ Ação ☐ Formalização

Com isso, a mesma tela que surgia quando solicitávamos um pedido individual, surge também, mas com uma diferença: o campo *Agregador* estará com valor “Sim”.

PPA LDO LOA Receitas Alterações Orçamentárias Classificações Gestão do Sistema

Você está aqui » [Início](#) » [Alterações Orçamentárias](#) » [Pedidos](#) » [Consulta e Edição](#)

**Pedidos** Editar Pedido Localizadores/Dotações

Código: Situação: Não Verificado Momento: Alteração Orçamentária - Órgão Central **Agregador: Sim**

Descrição:  Órgão Solicitante:

Classificação:  Tipo:

Operações:

Salve o Pedido para habilitar a escolha de Localizadores

Para habilitar a escolha dos Localizadores, é necessário preencher os campos pedidos e salvar. Será criado um código para ele e uma nova tela surgirá. Essa tela é quase a mesma do pedido comum, ou seja, apresentará o mesmo conjunto de abas do Pedido Normal (Funcionais, Detalhamento, Justificativa, Links e Anexos e Acompanhamento) mais uma aba adicional: *Pedidos Agregados*.

Pedidos **Editar Pedido 38564** Localizadores/Dotações

**Informações do Pedido 38564**

Código: 38564 Situação: Não Verificado Momento: Alteração Orçamentária - Órgão Central Agregador: Sim

Descrição:  Órgão Solicitante: 24000 - Ministério da Ciência, Tecnologia e Inovação

Classificação: Crédito Suplementar Tipo: 100 - Suplementação de subtítulos até o limite de 20% da LOA

Tipo de Instrumento Legal para Efetivação: Decreto

Suplem. por Cancelamento:	0	Cancelamento:	0	Diferença:	0
Suplem. por Excesso:	0	Suplem. por Superavit:	0	Total Suplementado:	0

Operações:

Planilha de Importação:

**Pedidos Agregados** Funcionais Detalhamento Justificativa Links e Anexos Acompanhamento

Pedidos Disponíveis		Pedidos Escolhidos
37941 - Radiofármacos e Funcionamento dos Laboratórios (24204 - CNEN)	<input type="checkbox"/>	
37637 - Remanejamento Aux. Transporte R\$ 690.000 (24206 - INB)	<input type="checkbox"/>	

Aba específica para Pedidos Agregadores.

Neste quadro só aparecerão Pedidos do mesmo Tipo

1. Clique sobre a descrição para selecionar o pedido
2. Depois de selecionado, clique sobre a seta para passar para o quadro de Pedidos Escolhidos (que comporão o Pedido Agregador)
3. Cuidado. Este botão não ajuda na seleção. Serve para editar o Pedido.

Nessa aba, deve-se selecionar os pedidos que vão compor o novo pedido agregador, conforme a figura acima.

Haverá uma lista de seleção múltipla para marcar, entre os pedidos disponíveis, os que se quer escolher. Feita a escolha, a seta para direita “→” deverá ser acionada para efetivar as escolhas. Se algum pedido no campo de *Pedidos Escolhidos* tiver que ser removido da seleção, deve-se marcá-lo no quadro de *Pedidos Escolhidos* e acionar a seta para esquerda “←”.

Note que, se o pedido for salvo sem que haja algum pedido escolhido, o pedido voltará a ser *Não Agregador*.

Observe que ao lado de cada descrição de pedido, há uma caixa de seleção. Ela edita o pedido. Se o mesmo for editado depois de escolhido, ele não poderá mais voltar para a lista de pedido disponíveis.

Preenchida a lista de pedidos, as outras Abas do pedido agregador serão completadas normalmente como se fosse um pedido normal. Os botões da página também devem ser utilizados da mesma forma. O salvamento também ocorre da mesma forma em que funciona o pedido normal, incluindo as mensagens de erro.

## Remover pedidos de um Pedido Agregado

Da mesma forma que se escolhe os pedidos para serem incluídos num pedido agregado, podemos remover um pedido do agregado. No entanto é importante lembrar que se a dotações do pedido foram alteradas no pedido agregado, o sistema não deixará remover o pedido por que não saberá mais como tratar as dotações alteradas.

Para saber detalhes mais específicos sobre os pedidos de alterações, clique [na tela dos manuais de alterações orçamentárias](#).